

HONDA
The Power of Dreams

ALL-NEW

CR-V



WHAT LIFE TRULY MEANS

e:HEV | **Honda SENSING**

VTEC TURBO | **Honda SENSING**



HONDA

WHAT LIFE TRULY MEANS

All-new Honda CR-V
ยนตรกรรมสปอร์ตพรีเมียมเอสยูวี ที่สมบูรณ์แบบ

เอกลักษณ์โดดเด่น ด้วยดีไซน์สปอร์ต แข็งแกร่งในทุกมิติ
สมรรถนะแรง ทรงพลัง ด้วยชุดพลังฟูเอลไฮบริด e:HEV และ VTEC TURBO
มั่นใจทุกการเดินทาง ด้วยเทคโนโลยีความปลอดภัยอัจฉริยะ Honda SENSING

เหนือการจับเคลือนทุกจุดหมาย...สู่การค้นพบความหมายที่แท้จริงของชีวิต
“What Life Truly Means”



PREMIUM EXTERIOR DESIGN

เอกลักษณ์โดดเด่น
ด้วยดีไซน์สปอร์ตพรีเมียม แข็งแกร่งในทุกมิติ



Front Grille

กระจังหน้าดีไซน์ใหม่ สีดำ Piano Black พร้อมสัญลักษณ์ RS



LED Taillight & Rear Fog Light

ไฟท้ายแบบ LED พร้อมไฟตัดหมอกหลัง



LED Headlight & LED Sequential Turn Signals

ไฟหน้าแบบ LED พร้อมไฟเลี้ยวด้านหน้าแบบ LED Sequential



19" Alloy Wheel

ล้ออัลลอย ขนาด 19 นิ้ว แบบสปอร์ต

POWERFUL DRIVING TECHNOLOGY

มอบสมรรถนะแรง ทรงพลัง กับ 2 มุมพลังขับเคลื่อน


e:HEV

เครื่องยนต์ขนาด 2.0 ลิตร 4 สูบ 16 วาล์ว ผลิตพลังงานไฟฟ้า 2 ตัว พร้อมเกียร์อัตโนมัติอัตราทดแปรผันต่อเนื่องไฟฟ้า และแบตเตอรี่ลิเธียม-ไอออน ที่มีประสิทธิภาพสูง เพื่อการขับขี่ที่ทรงพลัง และให้อัตราประหยัดน้ำมันที่ดีเยี่ยม

แรงบิดมอเตอร์สูงสุด **335** นิวตัน - เมตร
อัตราประหยัดน้ำมันสูงสุด **20.8** กม. / ลิตร* (รุ่น e:HEV ES) และ **19.2** กม. / ลิตร* (รุ่น e:HEV RS 4WD)

*ทดสอบตามมาตรฐาน UN R101 ในห้องปฏิบัติการ (อัตราประหยัดน้ำมันขึ้นอยู่กับสภาพถนนและพฤติกรรมการขับขี่ของแต่ละบุคคล)

การทำงานของระบบขับเคลื่อนฟูลไฮบริด e:HEV



SYSTEM MODE		EV DRIVE	ENGINE DRIVE	HYBRID DRIVE	ENGINE DRIVE	REGENERATION
โหมดขับขี่		โหมดออกตัวหรือขับขี่ด้วยความเร็วต่ำ ระบบจะขับเคลื่อนด้วยมอเตอร์ไฟฟ้า	โหมดขับขี่ด้วยความเร็วปานกลางถึงสูง ระบบจะขับเคลื่อนด้วยเครื่องยนต์	โหมดขับขี่ด้วยความเร็วปานกลางถึงสูงและเร่งแซง ระบบจะขับเคลื่อนด้วยมอเตอร์ไฟฟ้าและเครื่องยนต์ จะทำหน้าที่นำพลังงานจากแบตเตอรี่มาช่วยขับเคลื่อนหรือชาร์จแบตเตอรี่ด้วยพลังงานไฟฟ้าจากมอเตอร์	โหมดขับขี่ด้วยความเร็วสูงที่ระบบจะขับเคลื่อนด้วยเครื่องยนต์	โหมดลดความเร็ว ระบบจะเปลี่ยนพลังงานที่เก็บจากการลดความเร็วให้เป็นพลังงานไฟฟ้าและชาร์จกลับสู่แบตเตอรี่
หน้าจอแสดงผลการทำงานของระบบไฮบริด	ขับเคลื่อน 2 ล้อ					
	ขับเคลื่อน 4 ล้อ					

หมายเหตุ: ระบบจะเลือกโหมดการขับขี่ที่เหมาะสม ขึ้นอยู่กับระดับของแบตเตอรี่ สภาพถนน และพฤติกรรมการขับขี่

POWER FLOW MODE

หน้าจอแสดงผลการจ่ายไฟและชาร์จไฟของระบบไฮบริด

หมายเหตุ: ภาพข้างต้นเป็นเพียงภาพตัวอย่างเท่านั้น รายละเอียดหรืออุปกรณ์บางส่วนในภาพ อาจแตกต่างจากรถยนต์ที่จำหน่ายจริง



10 Years Warranty

รับประกัน 5 ปีหรือถึงระบบเบรคในห้าครั้ง-จำนวน ประทศนด้วยมอเตอร์ไฟฟ้า อุปกรณ์ควบคุม แบตเตอรี่ลิเธียม และระบบไฟโพลีรีด พร้อมเคลือบขามูตามันและเครื่องปรับอากาศ โดยปรกติ พิจารณาข้อยกเว้น: เวลาประกันเฉพาะแบตเตอรี่ลิเธียมอีก 5 ปี (ตั้งแต่ปี 6-10) ที่ขึ้นอยู่กับระยะเวลาการใช้งานประกัน ดังกล่าวนี้เป็นไปตามสัญญา กำหนด โขงสร้างและสเปคประภค

1.5L VTEC TURBO

เครื่องยนต์ 1.5 ลิตร VTEC TURBO มุมพลังเครื่องยนต์เทอร์โบ 190 แรงม้า มาพร้อมเทคโนโลยี Direct Injection และ Turbocharger มอบสมรรถนะการขับขี่ และอัตราประหยัดน้ำมันที่ดีเยี่ยม



กำลังสูงสุด **190** แรงม้า


อัตราประหยัดน้ำมันสูงสุด **14.3** กม. / ลิตร* (รุ่น E) และ **13.5** กม. / ลิตร* (รุ่น ES 4WD, EL 4WD)

*ทดสอบตามมาตรฐาน UN R101 ในห้องปฏิบัติการ (อัตราประหยัดน้ำมันขึ้นอยู่กับสภาพถนนและพฤติกรรมการขับขี่ของแต่ละบุคคล)



Drive Mode
ตอบสนองทุกการขับขี่ด้วยโหมดการขับขี่ที่ปรับได้ 3 รูปแบบ

- SPORT MODE**
โหมดการขับขี่แบบสปอร์ต
- NORMAL MODE**
โหมดการขับขี่แบบปกติ
- ECON MODE**
โหมดการขับขี่แบบประหยัด



Deceleration Paddle Selectors
ระบบช่วยชะลอความเร็วรถที่พวงมาลัย



High Rigidity Structure
เสริมความแข็งแกร่งโครงสร้าง และช่วงล่างควบคู่กับระบบบังคับเลี้ยวแบบ VGR เพิ่มการตอบสนอง และการยึดเกาะถนนช่วยให้เข้าโค้งได้แม่นยำ ทยายฐานล้อเพื่อเพิ่มความมั่นคงในการทรงตัว และการขับขี่ที่สบาย




โครงสร้างตัวถังนิรภัย G-CON และ ACE (TM)
ปกป้องห้องโดยสารจากการชนรอบทิศทาง



Real Time (TM) AWD with E-DPS
ระบบขับเคลื่อน 4 ล้อ ช่วยปรับระบบการส่งกำลังให้เหมาะกับทุกสภาพถนนยิ่งขึ้น



Honda SENSING มีใน All-new Honda CR-V ทุกรุ่นย่อย

- | | | |
|----------------------------------------------------------------------------------------------------------------------------------------------------------------------------------|--------------------------------------------------------------------------------------------------------------------------------------------------------------------------------------------------------------------------------------------------------------|---------------------------------------------------------------------------------------------------------------------------------------------------------------------------------------------------------------------------------------|
|  <p>CMBS
Collision Mitigation Braking System
ระบบเตือนการชนพร้อมระบบช่วยเบรก</p> |  <p>ACC with LSF
Adaptive Cruise Control with Low-Speed Follow
ระบบควบคุมความเร็วอัตโนมัติแบบแปรผัน พร้อมระบบปรับความเร็วตามรถยนต์คันหน้าที่ความเร็วต่ำ</p> |  <p>RDM with LDW
Road Departure Mitigation System with Lane Departure Warning
ระบบเตือนและช่วยควบคุมเมื่อรถออกนอกช่องทางเดินรถ</p> |
|  <p>LKAS
Lane Keeping Assist System
ระบบช่วยควบคุมรถให้อยู่ในช่องทางเดินรถ</p> |  <p>AHB / ADB*
Auto High-Beam / Adaptive Driving Beam*
ระบบปรับไฟสูงอัตโนมัติ / ระบบไฟหน้า LED อัจฉริยะ*
<small>*เฉพาะรุ่น e:HEV RS 4WD</small></p> |  <p>LCDN
Lead Car Departure Notification System
ระบบเตือนเมื่อรถคันหน้าเคลื่อนที่</p> |

รายละเอียดเพิ่มเติม



หมายเหตุ: ระบบ Honda SENSING เป็นเทคโนโลยีด้านความปลอดภัยในการช่วยเหลือผู้ขับขี่ เพื่อหลีกเลี่ยงการชนหรือลดความรุนแรงจากอุบัติเหตุในบางสถานการณ์เท่านั้น มีใช้ระบบเพื่อทำการจับที่ปราศจากการชน อุบัติเหตุ หรืออันตรายใดๆ และอาจจะมีบางสถานการณ์ ที่ระบบ Honda SENSING จะไม่ทำงานหรือทำงานได้ไม่เต็มประสิทธิภาพ ขึ้นอยู่กับวิธีใช้งานรถยนต์ของผู้ขับขี่ ลักษณะการขับขี่ สภาพรถยนต์ สภาพถนน สภาพภูมิอากาศ และปัจจัยแวดล้อมอื่นๆ ทั้งนี้ ผู้ขับขี่ควรขับขี่ด้วยความระมัดระวังอยู่เสมอ และควรศึกษาข้อมูล วิธีการใช้ รวมถึงขั้นตอนการทำงานของระบบต่างๆ อย่างละเอียดในคู่มือผู้ใช้รถ

หมายเหตุ: ภาพข้างต้นเป็นเพียงภาพตัวอย่างเท่านั้น รายละเอียดหรืออุปกรณ์บางส่วนในภาพ อาจแตกต่างจากรถยนต์ที่จำหน่ายจริง

SAFETY & DRIVING TECHNOLOGY

เหนือการขับเคลื่อนทุกจุดหมาย ให้คุณมั่นใจตลอดการเดินทาง ด้วยเทคโนโลยีเพื่อการขับขี่และความปลอดภัยล้ำสมัย



Multi-view Camera System (MVCS)
ระบบกล้องมองภาพรอบทิศทาง



- | | | | | |
|-----------------------------------------------------------------------|--------------------------------------------------------------------------------------|-----------------------------------------------------------------------------------------------------------------------|-------------------------------------------------------------------------|------------------------------------------------------------------------|
| <p>Adaptive Driving Beam (ADB)
ระบบไฟหน้า LED อัจฉริยะ</p> | <p>Active Cornering Light (ACL)
ไฟส่องสว่างด้านข้างอัตโนมัติขณะเลี้ยว</p> | <p>Electric Power Steering Variable Gear Ratio (VGR)
พวงมาลัยเพาเวอร์ไฟฟ้า พร้อมอัตราทดเกียร์แบบแปรผัน</p> | <p>Parking Sensors
เซ็นเซอร์ระยะหน้า 4 จุด และหลัง 4 จุด</p> | <p>Honda LaneWatch
ระบบแสดงภาพมุมมองสายตาทะเลเปลี่ยนเลน</p> |
|-----------------------------------------------------------------------|--------------------------------------------------------------------------------------|-----------------------------------------------------------------------------------------------------------------------|-------------------------------------------------------------------------|------------------------------------------------------------------------|

COMFORT EXPERIENCE

เติมเต็มประสบการณ์ตลอดการเดินทาง ด้วยห้องโดยสารกว้างขวาง พร้อมอุปกรณ์อำนวยความสะดวกสบายระดับพรีเมียม



1. Panoramic Sunroof
หลังคาชนิดรูปไฟฟ้้าแบบพาโนรามา

2. Plasmacluster
ระบบฟอกอากาศในห้องโดยสาร Plasmacluster

3. Honda Smart Key Card
ระบบควบคุมประตูแบบอัจฉริยะ-
พร้อม Honda Smart Key Card

4. Rear Ventilation
ช่องปรับอากาศสำหรับผู้โดยสารตอนหลัง

5. Driver Memory Seat
ระบบบันทึกตำแหน่งเบาะนั่งของผู้ขับขี่

6. Ambient Light
ไฟสร้างบรรยากาศภายในห้องโดยสาร





CONNECTION & CONTROL

ควบคุมและเชื่อมต่อไลฟ์สไตล์เหนือระดับ ด้วยเทคโนโลยีล้ำสมัยครบครัน



1. BOSE Premium Audio 12 Speakers
ระบบเครื่องเสียง BOSE พร้อมลำโพง 12 ตำแหน่ง

2. 9" Advanced Touch Display Audio with Wireless Apple CarPlay and Android Auto
ระบบเครื่องเสียงหน้าจอสัมผัสแบบ Advanced Touch ขนาด 9 นิ้ว รองรับ Apple CarPlay แบบไร้สาย และ Android Auto

3. Head-up Display
ระบบแสดงผลข้อมูลบนกระจกหน้า

4. 10.2" TFT Multi-Information Display
มาตรวัดพร้อมหน้าจอสถงข้อมูลการขับขี่แบบ TFT ขนาด 10.2 นิ้ว

5. Wireless Charger
อุปกรณ์ชาร์จไฟแบบไร้สาย



Hands-Free Power Tailgate with Walk Away Close
 ฝากระโปรงท้ายเปิด-ปิด ด้วยระบบไฟฟ้าแบบแฮนด์ฟรี พร้อมระบบปิดอัตโนมัติ เมื่อคุณเจริโมอยู่ห่างจากตัวรถ



SMART LIFE & UTILITY

ตอบโจทย์ทุกครอบครัว ด้วยเบาะโดยสารแบบ 5 ที่นั่ง และ 7 ที่นั่ง
 รองรับการใช้งานหลายรูปแบบ พร้อมพื้นที่เก็บสัมภาระท้ายที่กว้างขวาง



หมายเหตุ: ภาพข้างต้นเป็นเพียงภาพตัวอย่างเท่านั้น รายละเอียดหรืออุปกรณ์บางส่วนในภาพ อาจแตกต่างจากรถยนต์ที่จำหน่ายจริง

Modulo | PRESTIGE STYLE



Front Grille Garnish
ตัวตกแต่งกระจังหน้า



Pattern Projector
ไฟส่องสว่างประตูหน้าแบบ LED



Tailgate Garnish
ชุดตกแต่งฝาท้ายตัวโครเมียม



Cargo Step Garnish LED
แผงครอบกันรอยขอบห้องสัมภาระ LED



Roof Rail + Crossbar
ชุดเสริมหลังคาตู้ + ชุดบรรทุกสัมภาระหลังคา

รายละเอียดอุปกรณ์ตกแต่งเพิ่มเติมที่
<https://hondaaccess.co.th/products/crv>



หมายเหตุ: ภาพข้างต้นเป็นเพียงภาพตัวอย่างเท่านั้น รายละเอียดหรืออุปกรณ์บางส่วนในภาพ อาจแตกต่างจากรถยนต์ที่จำหน่ายจริง

GRADE LEVELS

e:HEV RS 4WD



สีภายนอก
ภายในสีดำ

e:HEV ES



สีภายนอก
ภายในสีดำ

BODY COLOURS



แดงอิเก้ไนต์ (เมทัลลิก)
Ignite Red Metallic
(R-575M)

เฉพาะรุ่น e:HEV RS 4WD



น้ำเงินแคนยอนริเวอร์ (เมทัลลิก)
Canyon River Blue Metallic
(B-640M)

เฉพาะรุ่น e:HEV RS 4WD และ e:HEV ES



ขาวแพลทินัม (มุก)
Platinum White Pearl
(NH-883P)



เทาเมทอีอรอยด์ (เมทัลลิก)
Meteoroid Gray Metallic
(NH-904M)



เงินลูนาร์ (เมทัลลิก)
Lunar Silver Metallic
(NH-830M)



ดำคริสตัล (มุก)
Crystal Black Pearl
(NH-731P)

EL 4WD



สีภายนอก
ภายในสีดำ

ES 4WD



สีภายนอก
ภายในสีดำ

E



สีภายนอก
ภายในสีดำ

